



User Manual

FARMER

Hindi

...

Wool-E-Market

Prepared By
Infoneo Technologies PVT LTD



Wool E-Market Portal Navigation User Guide

Farmer(Hindi)

सामग्री तालिका

1. परिचय

उपयोगकर्ता गाइड का उद्देश्य

श्रोतागण

गुंजाइश

2. आरंभ करना

पोर्टल तक पहुँचना

एक खाता पंजीकृत करना

लॉग इन करना

डैशबोर्ड अवलोकन

3. विक्रेता (किसान) कार्य

डैशबोर्ड

- कुल आदेश
- कुल उत्पाद

उत्पाद प्रबंधन

- सभी उत्पाद
- उत्पाद जोड़ें

आदेश प्रबंधन

- सभी आदेश

पशु प्रबंधन

सभी जानवर

परिचय

ऊन ई-मार्केट पोर्टल नेविगेशन उपयोगकर्ता गाइड में आपका स्वागत है। यह व्यापक मार्गदर्शिका आपको ऊन ई-मार्केट पोर्टल को कुशलतापूर्वक नेविगेट करने और उपयोग करने के तरीके की स्पष्ट समझ प्रदान करने के लिए डिज़ाइन की गई है। चाहे आप एक विक्रेता, खरीदार, प्रशासक या प्रधान कार्यालय (एचओ) का हिस्सा हों, इस गाइड का उद्देश्य आपको पोर्टल की विशेषताओं के साथ निर्बाध रूप से बातचीत करने के लिए आवश्यक ज्ञान और कौशल के साथ सशक्त बनाना है।

उपयोगकर्ता गाइड का उद्देश्य

इस उपयोगकर्ता गाइड का मुख्य उद्देश्य एक मूल्यवान संसाधन के रूप में सेवा करना है जो आपको ऊन ई-मार्केट पोर्टल से अधिक लाभ उठाने के लिए आवश्यक जानकारी से लैस करता है। यह सुनिश्चित करने के लिए चरण-दर-चरण निर्देश, स्पष्टीकरण और युक्तियां प्रदान करता है कि आप आत्मविश्वास से विभिन्न क्रियाएं कर सकते हैं, अपना खाता प्रबंधित कर सकते हैं, और पोर्टल के भीतर लेनदेन में संलग्न हो सकते हैं।

श्रोतागण

- **विक्रेता (किसान):** ऊन उत्पादों को बेचने के इच्छुक व्यक्ति या संगठन।
- **खरीदार:** ऊन उत्पादों को खरीदने में रुचि रखने वाले व्यक्ति या संस्थाएं।
- **प्रशासक:** पोर्टल संचालन के प्रबंधन और देखरेख के लिए जिम्मेदार व्यक्ति।

गुंजाइश

यह उपयोगकर्ता मार्गदर्शिका ऊन ई-मार्केट पोर्टल से संबंधित विभिन्न पहलुओं का व्यापक कवरेज प्रदान करती है, जिससे आपको इसकी कार्यक्षमताओं का अधिकतम लाभ उठाने में मदद मिलती है:

- **आरंभ करना:** पोर्टल तक पहुंचने, खाता पंजीकृत करने और लॉग इन करने का तरीका जानें।
- **उपयोगकर्ता भूमिकाएँ और डैशबोर्ड:** विभिन्न उपयोगकर्ताओं और उनके संबंधित डैशबोर्ड की भूमिकाओं और जिम्मेदारियों को समझें।
- **विक्रेता (किसान) क्रियाएं:** उत्पादों को सूचीबद्ध करने, ऑर्डर प्रबंधित करने और खरीदारों के साथ बातचीत करने का तरीका खोजें।
- **खरीदार के कार्य:** अन्वेषण करें कि उत्पादों को कैसे ब्राउज़ करें, बातचीत करें, कार्ट में जोड़ें, और ऑर्डर ट्रैक करें।
- **व्यवस्थापक की जिम्मेदारियां:** उपयोगकर्ताओं, उत्पादों, आदेशों को प्रबंधित करने और पोर्टल को अनुकूलित करने में अंतर्दृष्टि प्राप्त करें।
- **भुगतान और लेन-देन प्रबंधन:** भुगतान विकल्पों और लेनदेन प्रक्रियाओं के बारे में जानें।

आरंभ करना

ऊन ई-मार्केट पोर्टल के साथ आरंभ करना आसान और सुविधाजनक है। यह अनुभाग आपको पोर्टल तक पहुंचने, खाता पंजीकृत करने, लॉग इन करने और डैशबोर्ड का अवलोकन प्रदान करने के लिए प्रारंभिक चरणों के माध्यम से मार्गदर्शन करेगा।

पोर्टल तक पहुंचना

- ऊन ई-मार्केट पोर्टल तक पहुंचने के लिए, निम्न चरणों का पालन करें:
- अपने कंप्यूटर या मोबाइल डिवाइस पर अपना पसंदीदा वेब ब्राउज़र खोलें।
- पता पट्टी में, ऊन ई-मार्केट पोर्टल: <https://uswdbwool.in/> का URL टाइप करें।
- पोर्टल के मुखपृष्ठ पर नेविगेट करने के लिए Enter दबाएँ।

एक खाता पंजीकृत करना

- यदि आप एक नए उपयोगकर्ता हैं और ऊन ई-मार्केट समुदाय का हिस्सा बनना चाहते हैं, तो आपको एक खाता पंजीकृत करना होगा। यहाँ बताया गया है कि कैसे:
 - 1) पोर्टल के होमपेज पर, "रजिस्टर" या "साइन अप" बटन देखें।
 - 2) पंजीकरण प्रक्रिया शुरू करने के लिए बटन पर क्लिक करें।
 - 3) नाम, ईमेल पता, पासवर्ड, और किसी भी अन्य आवश्यक विवरण सहित अपनी व्यक्तिगत जानकारी के साथ आवश्यक पंजीकरण फॉर्म भरें।
 - 4) नियम और शर्तों की समीक्षा करें, और यदि आप सहमत हैं, तो अपना पंजीकरण पूरा करने के लिए "रजिस्टर" या "साइन अप" बटन पर क्लिक करें।

लॉग इन करना

- यदि आपके पास पहले से ही एक खाता है, तो लॉग इन करना सरल है:
 - 1) पोर्टल के होमपेज पर, "लॉग इन" या "साइन इन" विकल्प का पता लगाएं।
 - 2) लॉगिन पेज तक पहुंचने के लिए उस पर क्लिक करें।
 - 3) प्रदान किए गए फ़ील्ड में अपना पंजीकृत ईमेल पता और पासवर्ड दर्ज करें।
 - 4) अपने खाते तक पहुंचने के लिए "लॉग इन" या "साइन इन" बटन पर क्लिक करें।

डैशबोर्ड अवलोकन

एक बार जब आप सफलतापूर्वक लॉग इन कर लेते हैं, तो आपको अपने व्यक्तिगत डैशबोर्ड पर निर्देशित किया जाएगा। डैशबोर्ड ऊन ई-मार्केट पोर्टल के भीतर आपके नियंत्रण केंद्र के रूप में कार्य करता है और आपकी उपयोगकर्ता भूमिका के आधार पर विभिन्न सुविधाओं और कार्यक्षमताओं तक पहुंच प्रदान करता है:

- विक्रेता डैशबोर्ड: यदि आप एक विक्रेता (किसान) हैं, तो आपको उत्पादों को जोड़ने / संपादित करने, ऑर्डर प्रबंधित करने और बहुत कुछ से संबंधित विकल्प दिखाई देंगे।
- खरीदार डैशबोर्ड: यदि आप एक खरीदार हैं, तो आपके पास उत्पादों को ब्राउज़ करने, आवश्यकताओं को पोस्ट करने, अपनी प्रोफ़ाइल प्रबंधित करने और ऑर्डर ट्रैक करने तक पहुंच होगी।


- व्यवस्थापक डैशबोर्ड: प्रशासकों के पास उपयोगकर्ता प्रबंधन, उत्पाद निरीक्षण, आदेश प्रबंधन आदि के लिए उपकरण होंगे।
- प्रधान कार्यालय (एचओ) डैशबोर्ड: उच्च-स्तरीय प्रबंधन डैशबोर्ड निरीक्षण और परिचालन नियंत्रण प्रदान करता है।




ऊन ई-मार्केट पोर्टल पर विक्रेता (किसान) कार्रवाई



- **खाता सत्यापित करें** लॉगिन के साथ आगे बढ़ने से पहले उपयोगकर्ताओं को खाते को सत्यापित करने की आवश्यकता है।






किसान खाता

☒ खाता सत्यापित करें ☐ लॉगिन खाता

किसान का नाम

पिता का नाम

जन्म की तारीख





आधार नंबर

सत्यापित करना

➤ उपयोगकर्ता लॉगिन

उपयोगकर्ता ईमेल आईडी और पासवर्ड भरकर लॉगिन कर सकता है





किसान खाता

☐ खाता सत्यापित करें ☒ लॉगिन खाता

ईमेल/मोबाइल नंबर

पासवर्ड

➡ लॉग इन करें

➤ प्रोफ़ाइल संपादित करें

उपयोगकर्ता संपादन प्रोफ़ाइल पर क्लिक करके प्रोफ़ाइल को संपादित करने में सक्षम होगा।



🏠 / डैशबोर्ड

उपयोगकर्ता छवि में हाइलाइट किए गए बटन पर क्लिक करके भाषा बदल सकता है

➤ डैशबोर्ड

- उपयोगकर्ता ऊन ई-मार्केट पोर्टल पर लॉग इन करता है।

डैशबोर्ड अवलोकन:

डैशबोर्ड मुख्य मीट्रिक प्रदर्शित करता है:

- कुल आदेश: [एक्स]
- कुल उत्पाद: [वाई]



➤ उत्पाद प्रबंधन:

- उपयोगकर्ता डैशबोर्ड से उत्पाद प्रबंधन पर क्लिक करता है, उपयोगकर्ता सभी उत्पाद देख सकता है और उत्पाद जोड़ने में सक्षम होगा।

The screenshot shows the 'Farmer Account' dashboard. The left sidebar contains a menu with 'उत्पाद प्रबंधन' (Product Management) and 'सभी उत्पाद' (All Products) highlighted with a red box. The main content area displays 'सभी उत्पाद' (All Products) with two product cards. The first card is for 'Angora Wool good quality' with details in English and Hindi, including 'Other Fiber', '50/Kg', '10', '2', and 'स्थिति' (Status) with a dropdown menu. The second card is for 'ANGA Hobby India Wool' with details in English and Hindi, including 'White Body Wool - Length 70 mm and above', '90/Kg', '100', '12', and 'स्थिति' (Status) with a dropdown menu.

सभी उत्पाद:

- उपयोगकर्ता "सभी उत्पाद" अनुभाग पर नेविगेट करता है।
- सिस्टम सभी वर्तमान में सूचीबद्ध उन उत्पादों की एक सूची प्रदर्शित करता है।

उत्पाद विवरण देखें:

- उपयोगकर्ता सूची से एक विशिष्ट उत्पाद का चयन करता है।
- सिस्टम विनिर्देशों, छवियों और समीक्षाओं सहित चयनित उत्पाद के बारे में विस्तृत जानकारी प्रस्तुत करता है।

➤ उत्पाद संपादित करें:

- उपयोगकर्ता एक उत्पाद में परिवर्तन करने का निर्णय लेता है।
- उपयोगकर्ता चुने हुए उत्पाद के लिए "उत्पाद संपादित करें" पर क्लिक करता है।
- सिस्टम उपयोगकर्ता को उत्पाद विवरण, छवियों, मूल्य निर्धारण और शर्तों को संशोधित करने की अनुमति देता है।

नया उत्पाद जोड़ें:

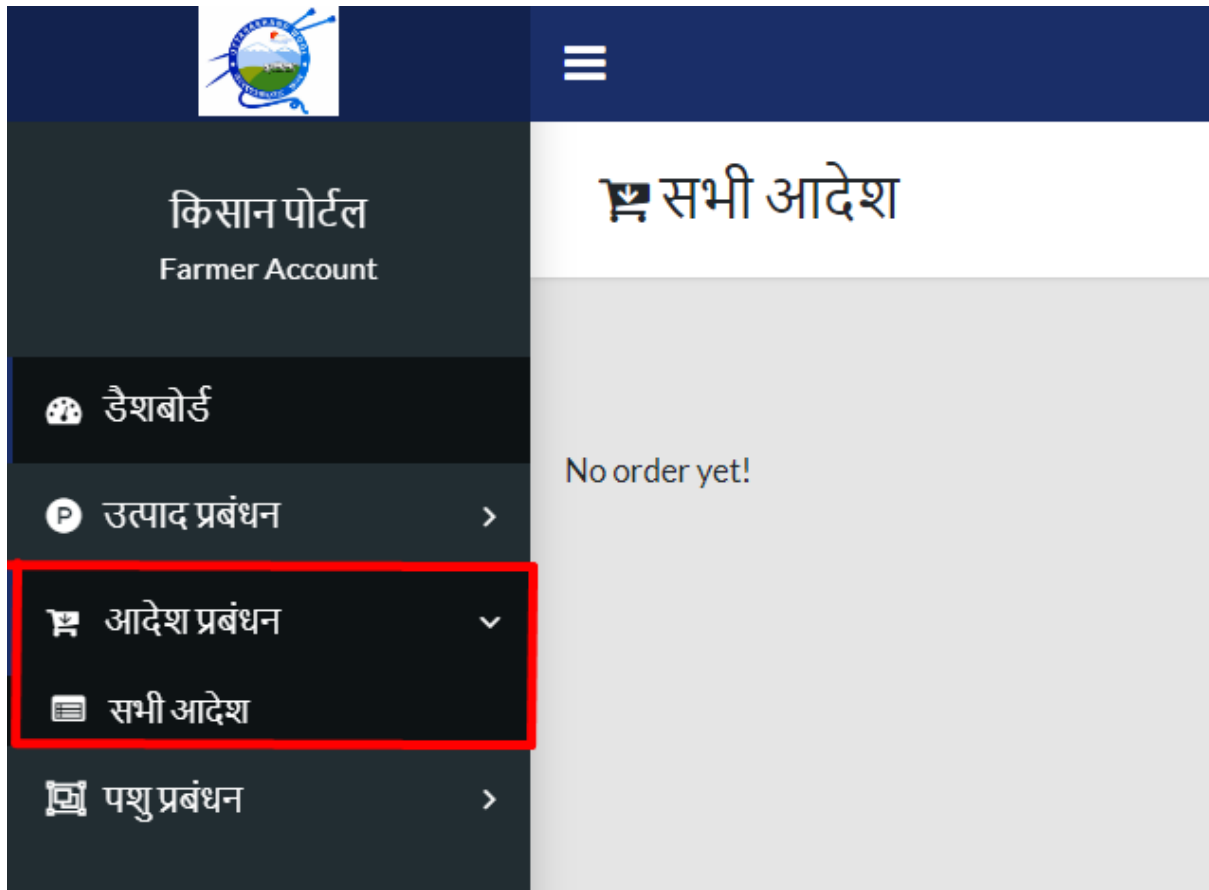
- उपयोगकर्ता उत्पाद प्रबंधित करें अनुभाग से "नया उत्पाद जोड़ें" का चयन करता है।
- सिस्टम नए उत्पाद विवरण इनपुट करने के लिए एक फॉर्म प्रस्तुत करता है:
- आकार, प्रकार, विनिर्देशों, मूल्य निर्धारण, नियम और शर्तें।
- उत्पाद से संबंधित छवियां और वीडियो।

उत्पाद सहेजें:

- उपयोगकर्ता दर्ज जानकारी की समीक्षा करता है।
- उपयोगकर्ता प्लेटफॉर्म पर नए उत्पाद को जोड़ने के लिए "सहेजें" पर क्लिक करता है।

➤ आदेश प्रबंधन:

- उपयोगकर्ता डैशबोर्ड से "ऑर्डर प्रबंधन" पर क्लिक करता है।

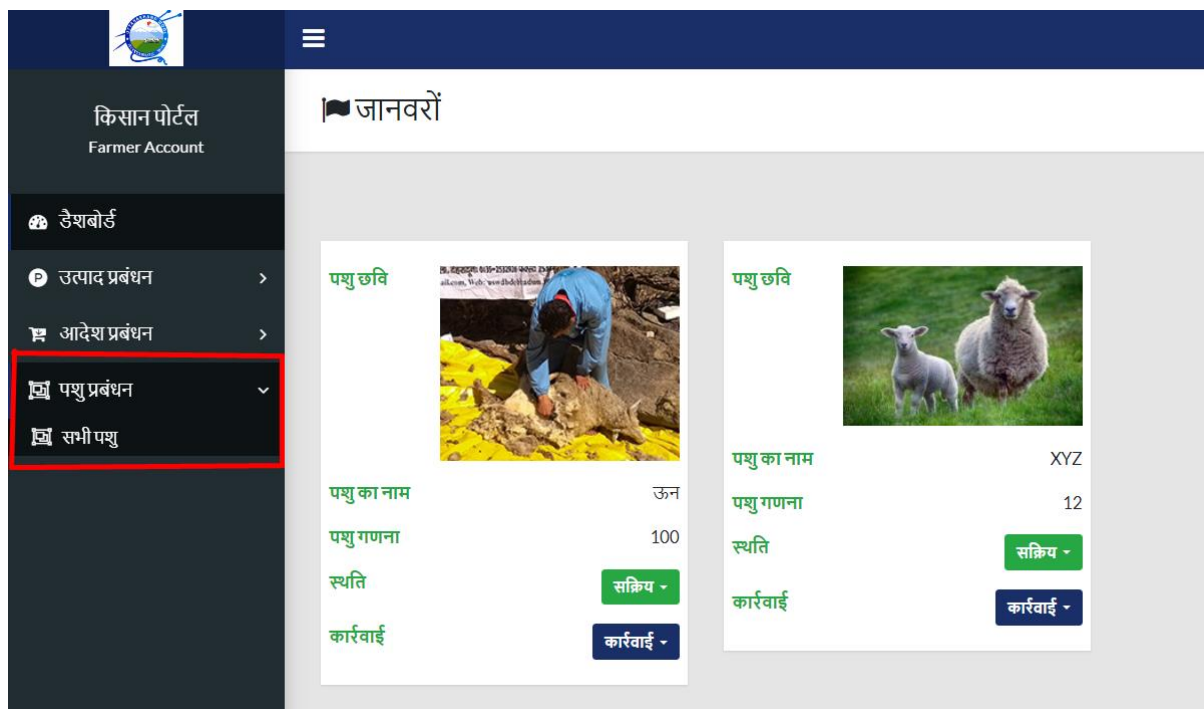


सभी आदेश देखें:

- उपयोगकर्ता "सभी आदेश" अनुभाग तक पहुंचता है।
- सिस्टम खरीदारों द्वारा दिए गए सभी आदेशों की एक सूची प्रदर्शित करता है।

पशु प्रबंधन:

- उपयोगकर्ता डैशबोर्ड से "पशु प्रबंधन" पर क्लिक करता है।



सभी जानवर:

- उपयोगकर्ता "सभी जानवर" अनुभाग पर नेविगेट करता है।
 - सिस्टम सभी उन उत्पादक जानवरों के बारे में जानकारी प्रदर्शित करता है।
- पशु जानकारी अपडेट करें:
- उपयोगकर्ता सूची से एक विशिष्ट जानवर का चयन करता है।
 - सिस्टम चयनित पशु विवरण के बारे में विवरण प्रस्तुत करता है
 - उपयोगकर्ता आवश्यकतानुसार पशु जानकारी को अपडेट या संशोधित करता है।

➤ **लॉगआउट:**

- वांछित क्रियाएं पूरी होने पर उपयोगकर्ता पोर्टल से लॉग आउट करता है।



❖ **भुगतान**

उपयोगकर्ता के पास अपने उत्पादों के लिए कैश ऑन डिलीवरी का विकल्प होगा।



infoneo

TECHNOLOGY INC.